

安徽财贸职业学院统一身
份认证用户平台
使用手册 V1.0

1 说明

本手册旨在指导用户使用 CIAP7 认证平台。

本手册的读者为：

- 1) 使用该认证系统的普通用户。

2 使用说明

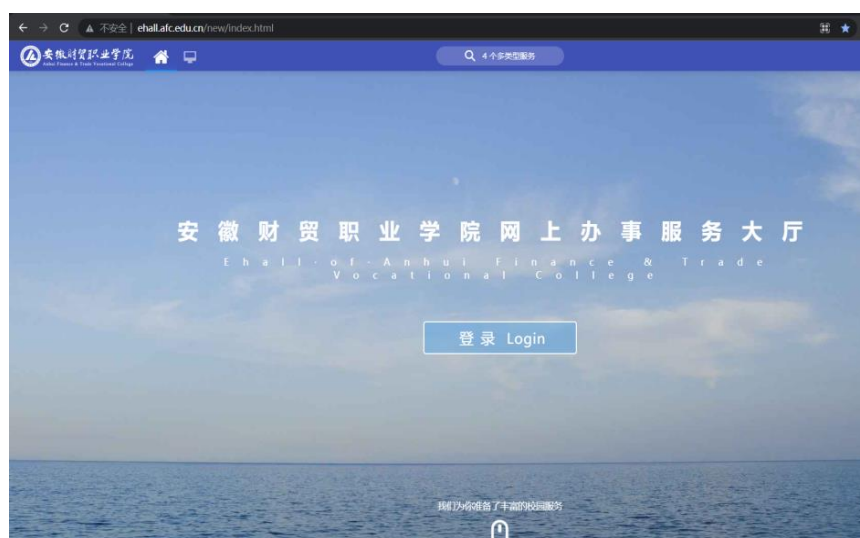
1.1 基本操作说明

1.1.1 身份认证服务

身份认证功能，用于学校对学生、教师和其他人员的数字化身份的登录验证。主要包括：

- 通过统一的登录界面，对用户输入的帐号和密码进行认证。
- 提供基于短信的动态码登录方式。
- 提供一段时间（如 7 天）保持登录功能。
- 提供微信二维码扫码登录方式

访问方式：ehall.afc.edu.cn

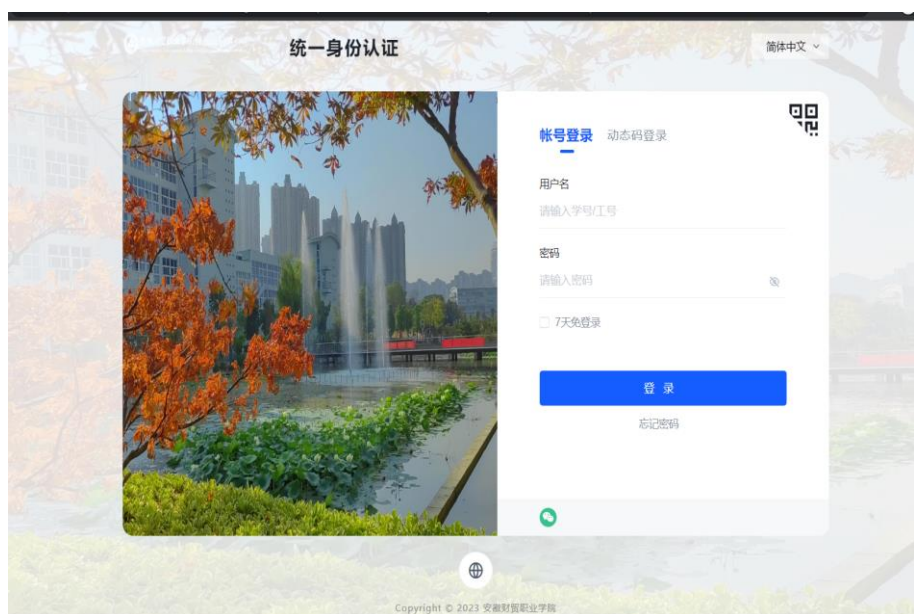


1.1.2 登录方式一(账号密码方式登录)

访问方式：ehall.afc.edu.cn ， 点击“登录”按钮



登录界面如下：

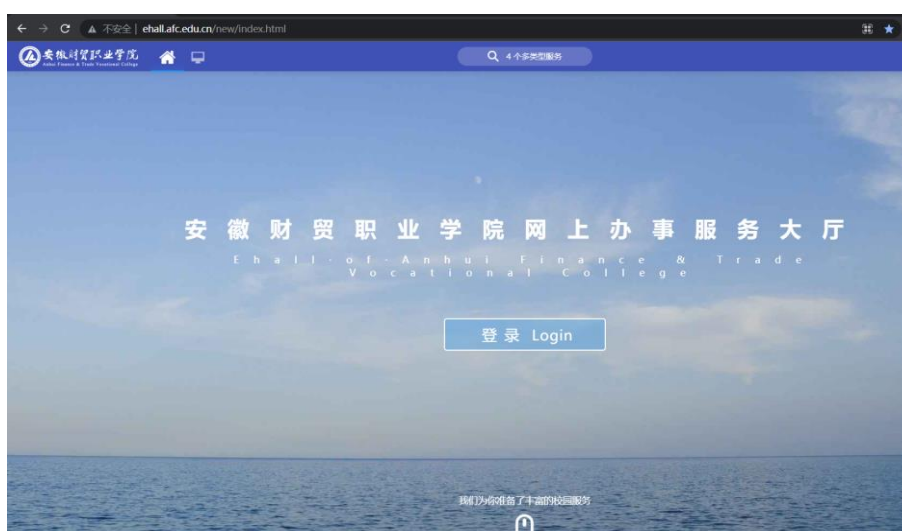


在“账号登陆”页输入账号密码后点击登陆，首次登录成功后需要绑定手机，界面如下

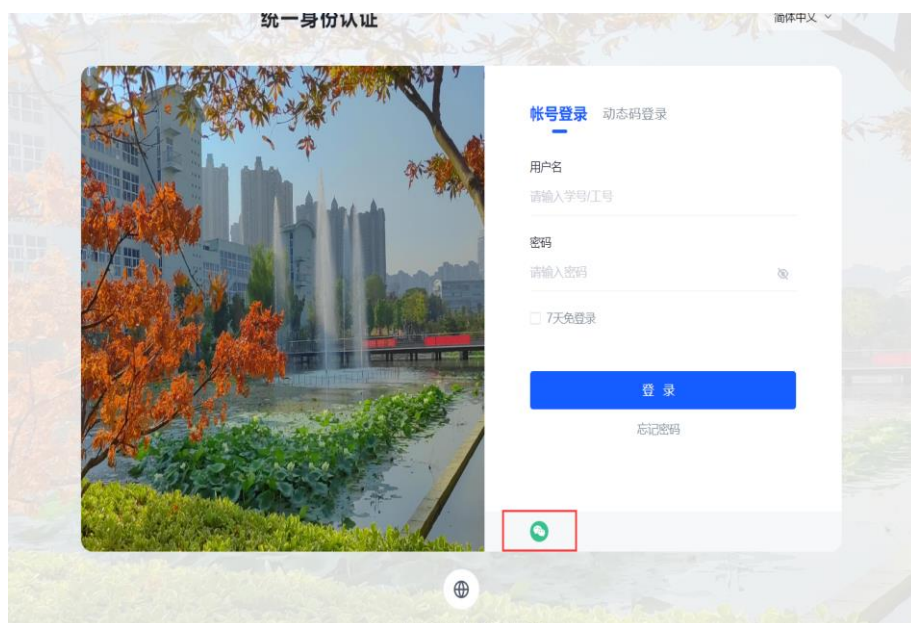


1.1.3 登录方式二——微信联合登陆

访问方式: ehall.afc.edu.cn , 点击“登录”按钮

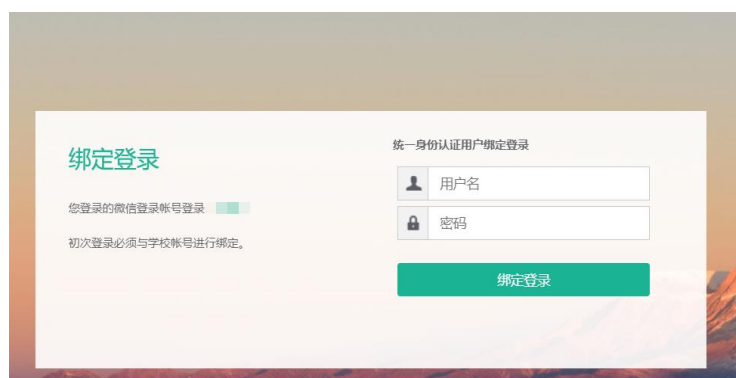


登录界面如下，点击登陆页面左下角微信图标，弹出二维码请使用微信扫一扫功能进行扫码绑定登陆，首次登陆需要绑定微信，绑定后下次登陆可直接进行微信扫一扫登陆，无需再次输入账号密码：



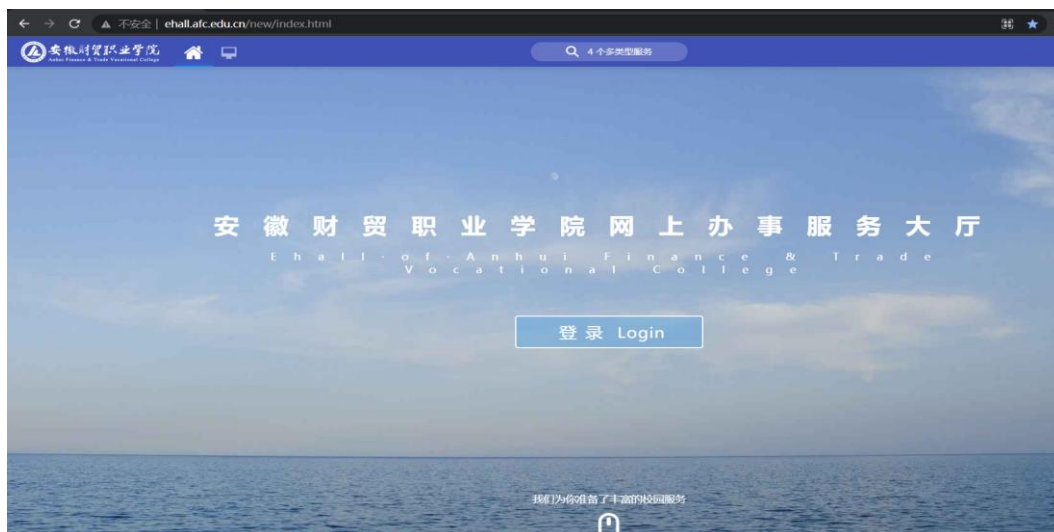
使用微信扫一扫登录

「安徽财贸职业...」



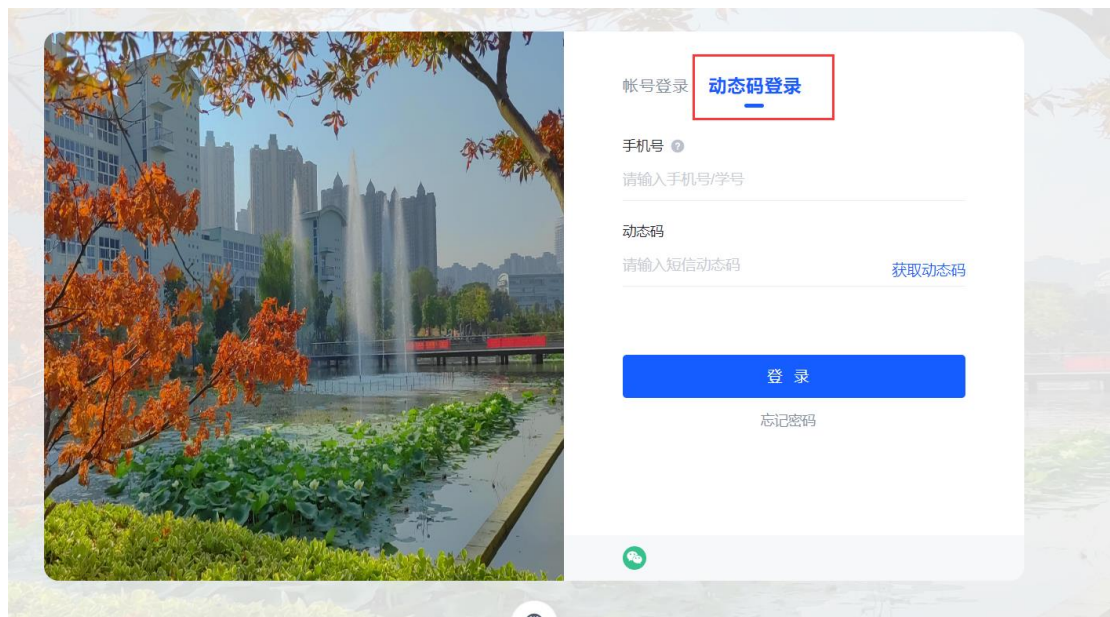
1.1.4 登录方式(手机号登陆)

访问方式: ehall.afc.edu.cn , 点击“登录”按钮



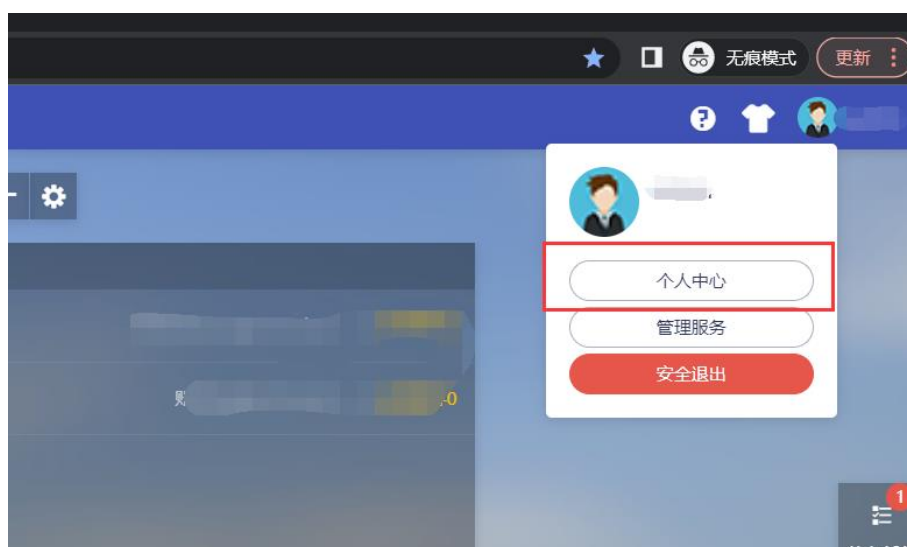
登录界面如下: 点击登陆页面右侧“动态码登陆”标, 输入绑定

过的手机号，获取动态码进行登陆（此步骤前提需进行绑定手机号，参考登陆方式一）



1.1.5 个人信息修改

进入办事大厅后，点击右上角头像，进入“个人中心”，在账号安全页面，可修改密码（修改后今日校园一起变更），安全问题（可用作找回密码），登陆别名（默认为身份证号，建议不要更改），手机号绑定（更换、解绑）





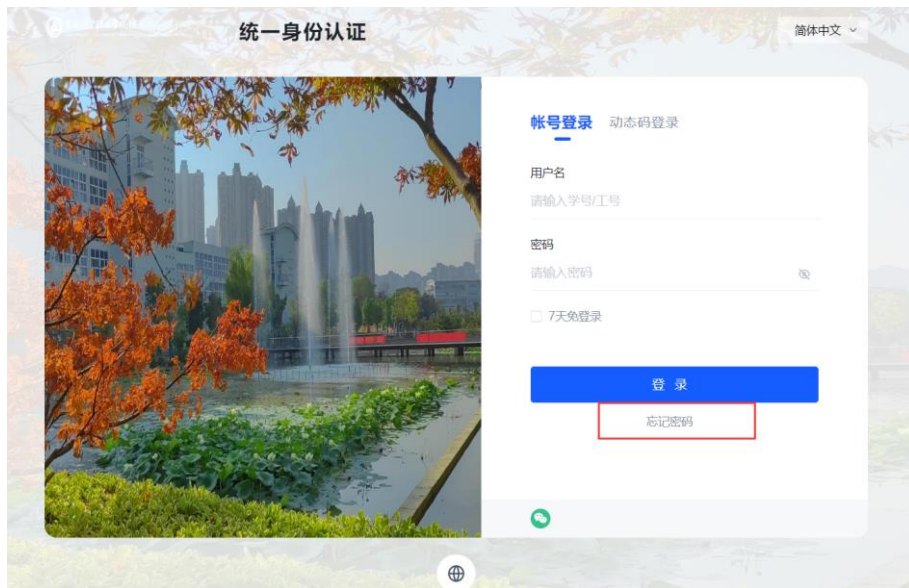
第三方账号（微信绑定/解绑）



在主界面右上方点击退出登录按钮，系统注销当前用户。退回到登录界面。

1.1.6 忘记密码

当用户记不清密码的情况下，可以使用忘记密码功能进行密码找回。



忘记密码找回，共分为四步。

第一步，输入自己的帐号、验证码

如果个人资料中填写过生日，找回的时候需要填写。

第二步，安全验证，找回密码我们支持两种方式，手机号验证、微信验证。根据自己的实际情况选择。

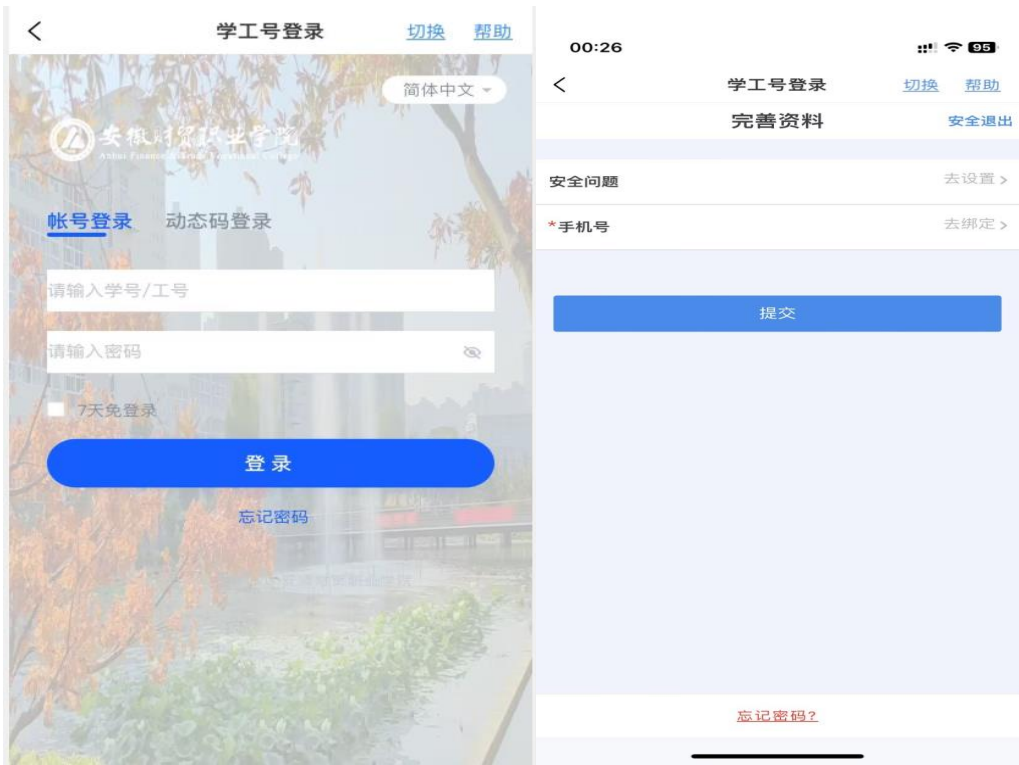
第三步，设置密码，重新设置新的密码。

第四步，找回成功

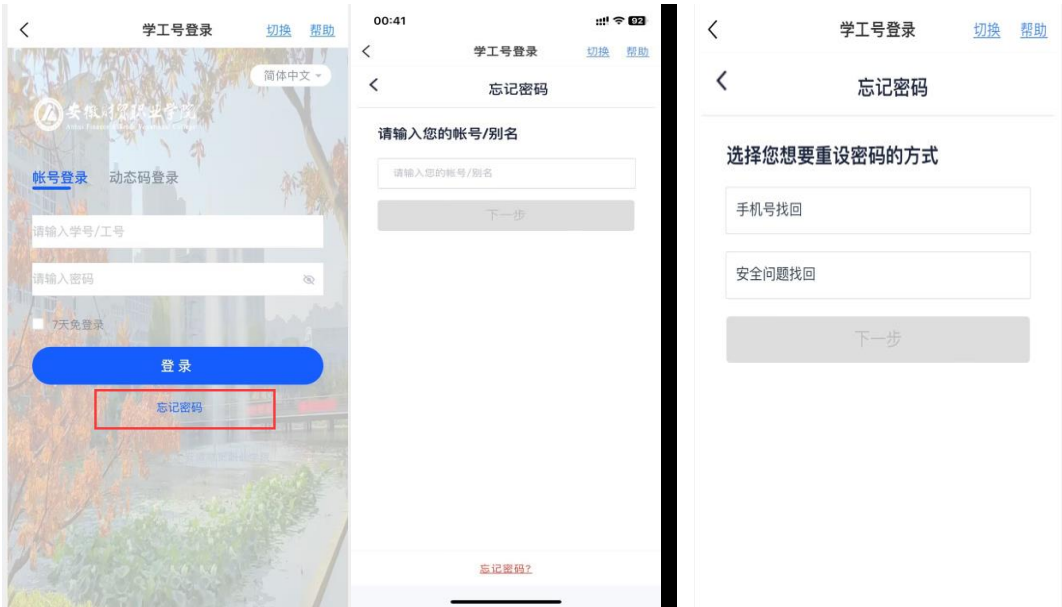
1.1.7 手机自助服务

登录：移动端可通过用户名和密码进行登录。同时也支持手机验证码登录方式、7 天免登录方式。移动端同时也提供密码找回功能，可在移动端找回密码，点击忘记密码时，通过在移动端进行密码重置。

首次登陆时，会提示绑定手机号（所有人必须完成手机号绑定，此处绑定为找回密码使用）



找回密码：移动端找回密码可以通过手机号找回





2.系统介绍

CIAP7 认证系统，旨在为用户提供一个统一的、友好的操作界面，以方便普通用户进行身份的认证，管理用户的账号信息。

1.2 帐号安全

1.2.1 设置帐号

用户可以修改自己的个人资料，包括如下几项：

- 1、**登录密码：**提供用户修改自己密码的功能；
- 2、**安全问题：**设置自己的密保问题和答案，可用于密码找回；
- 3、**登录别名：**如果您设定了登录别名，您就可以使用登录别名登录系统。多个别名用逗号隔开；
- 4、**邮箱绑定：**填写用户的私人邮箱，用于密码找回；
- 5、**手机号绑定：**填写用户的手机号码，用于密码找回。

操作界面如下：



1.2.2 第三方帐号

此部分功能提供给用户进行微信绑定或解绑，绑定完成后，认证登录页可进行微信联合登录，反之解绑后，失去联合登录功能。

操作界面如下：



1.3 认证记录

1.3.1 当前登录

记录用户帐号的当前登录情况，包括客户端 IP、登入时间、客户端类型。同时支持踢出当前登录。

操作界面如下：

统一身份认证					我的应用	帐号安全	认证记录	个人资料	偏好设置	简体中文	
当前登录					当前登录						
					客户端IP	登入时间	客户端类型	操作			
					36.5.128.71	2023-04-14 00:47:09	mac_os_x_iphone apple_web_kit/	踢出			
					36.5.128.71	2023-04-14 00:53:26	mac_os_x_iphone apple_web_kit/	踢出			
					36.5.128.71	2023-04-14 00:46:40	mac_os_x_iphone apple_web_kit/	踢出			
					36.5.128.71	2023-04-14 01:54:37	windows_10 chrome10/109.0.0.0	当前浏览器			
					36.5.128.71	2023-04-14 01:53:39	mac_os_x_iphone apple_web_kit/	踢出			
					36.5.128.71	2023-04-14 00:59:39	windows_10 chrome10/109.0.0.0	踢出			
					192.168.97.37	2023-04-14 01:55:52	windows_7 chrome10/101.0.0.0	踢出			
					116.63.45.45	2023-04-14 00:53:37	mac_os_x_iphone unknown/	踢出			

1.3.2 帐号认证

记录用户帐号的登入时间、登出时间、认证类型、客户端类型、客户端 IP、认证结果。方便用户查看什么时间段登录过以及登录结果。

操作界面如下：

统一身份认证					我的应用	帐号安全	认证记录	个人资料	偏好设置	简体中文	
当前登录					帐号认证记录						
					查询时间	全部认证类型	全部认证结果	重置			
					登入时间	登出时间	认证类型	客户端IP	认证结果		
					2023-04-14 01:55:52		帐号密码登录	192.168.97.37	● 成功		
					2023-04-14 01:54:37		帐号密码登录	36.5.128.71	● 成功		
					2023-04-14 01:53:39		帐号密码登录	36.5.128.71	● 成功		
					2023-04-14 01:36:25	2023-04-14 01:36:42	帐号密码登录	36.5.128.71	● 成功		
					2023-04-14 01:28:06	2023-04-14 01:36:21	帐号密码登录	36.5.128.71	● 成功		
					2023-04-14 01:16:41	2023-04-14 01:21:40	帐号密码登录	36.5.128.71	● 成功		
					2023-04-14 01:12:44	2023-04-14 01:14:22	微信登录	36.5.128.71	● 成功		
					2023-04-14 01:10:38	2023-04-14 01:12:37	微信登录	36.5.128.71	● 成功		

1.3.3 密码维护

记录对该帐号进行密码的维护时间、操作类型、客户端 IP 以及操作结果。

操作界面如下：

统一身份认证

我的应用

帐号安全

认证记录

个人资料

偏好设置

简体中文

当前登录

帐号认证

密码维护

帐号维护

应用访问

密码维护记录

查询时间

全部操作类型

全部操作结果

重置

维护时间	操作类型	客户端IP	操作结果
2023-04-14 00:46:07	手机找回修改密码	36.5.128.71	成功
2023-04-13 17:44:54	管理员修改密码		成功
2023-04-11 01:53:21	自助修改密码	192.168.97.37	成功
2023-04-11 01:52:52	管理员修改密码		成功
2023-04-10 20:34:11	管理员修改密码		成功
2023-04-08 19:54:52	问题找回修改密码	36.5.128.71	成功
2023-04-08 19:51:27	手机找回修改密码	36.5.128.71	成功
2023-04-08 19:45:08	自助修改密码	36.5.128.71	成功

1.3.4 帐号维护

记录所有对该帐号进行维护操作的维护时间、操作类型、客户端IP 以及操作结果。

操作界面如下：

统一身份认证

我的应用

帐号安全

认证记录

个人资料

偏好设置

简体中文

当前登录

帐号认证

密码维护

帐号维护

应用访问

帐号维护记录

查询时间

全部操作类型

全部操作结果

重置

维护时间	操作类型	客户端IP	操作结果
2023-04-14 01:01:38	自助编辑帐号-手机解除绑定	36.5.128.71	成功
2023-04-14 00:49:15	自助编辑帐号-绑定手机	36.5.128.71	成功
2023-04-14 00:47:43	自助编辑帐号-手机解除绑定	36.5.128.71	成功
2023-04-14 00:37:48	自助编辑帐号-绑定手机	36.5.128.71	成功
2023-04-13 23:14:50	自助编辑帐号-设置常用帐号	36.5.128.71	成功
2023-04-11 16:26:40	自助编辑帐号-绑定手机	192.168.97.37	成功
2023-04-11 16:13:09	自助编辑帐号-手机解除绑定	192.168.97.37	成功
2023-04-11 11:39:28	自助编辑帐号-绑定手机	192.168.97.37	成功

1.4 个人资料

个人资料设置，包括昵称和生日的设置。

操作界面如下：



Wisedu 智慧教育 | 统一身份认证

帐号安全 认证记录 个人资料 偏好设置

简体中文

个人资料设置

昵称

* 生日

保存

1.5 偏好设置

单处登录(只能在一个浏览器上登录，只保留最新登录页面，其余将退出登录)；

您的密码有变动时将使用以下方式提醒：短信、邮箱；

操作界面如下：



Wisedu 智慧教育 | 统一身份认证

帐号安全 认证记录 个人资料 偏好设置

简体中文

其他设置

☐ 单处登录(只能在一个浏览器上登录，只保留最新登录页面，其余将退出登录)

☐ 您的密码有变动时将使用以下方式提醒：短信、邮箱

保存